

Wie wird aus einer langen Internetadresse ein kurzer „Link“ ?

Beitrag von „Tramp“ vom 9. Januar 2008 um 19:43

Vielen Dank an Uli 🙏🙏

Er hat gestern aus einer ewiglangen Internetadresse oder heißt das „URL“ einen kurzen Link gemacht

Ich sehe oft **„hier klicken“** und schon kommt der Beitrag 🙏

Nur – wie geht das 🙄

Harald

[ot]

Sie mal hier – [KLICK](#)

Geändert von juma (Gestern um 20:39 Uhr). Grund: link bearbeitet

[/ot]

Beitrag von „juma“ vom 9. Januar 2008 um 20:03

Servus,

[Zitat von Tramp](#)

[...]einen kurzen Link gemacht

Ich sehe oft **„hier klicken“** und schon kommt der Beitrag 🙏

Nur – wie geht das 🙄

ganz einfach:

Du nimmst die komplette Internet-Adresse per Tastenkombination "Strg+C" in die Zwischenablage.

Dann schreibst Du in Deinem Text z.Bsp. das Wort "KLICK" und markierst dieses. Jetzt klickst Du auf die Weltkugel mit dem querliegenden Kettenglied und drückst danach nur noch "Strg+V" und schon steht bei URL die richtige Internet-Verknüpfung drin. Dann nur noch auf OK drücken und das wars schon...👍

Beitrag von „Arndt“ vom 9. Januar 2008 um 20:12

[Zitat von juma](#)

Servus,

ganz einfach:

Du nimmst die komplette Internet-Adresse per Tastenkombination "Strg+C" in die Zwischenablage.

Dann schreibst Du in Deinem Text z.Bsp. das Wort "KLICK" und markierst dieses. Jetzt klickst Du auf die Weltkugel mit dem querliegenden Kettenglied und drückst danach nur noch "Strg+V" und schon steht bei URL die richtige Internet-Verknüpfung drin. Dann nur noch auf OK drücken und das wars schon...👍

Stimmt.

Oder Du klickst gleich auf die Weltkugel, fügst in dem sich dann öffnenden Fensterchen den Link ein und klickst "OK".

Der Link wird dann "doppelt" eingefügt, wobei der 2. markiert ist. Hier schreibst Du jetzt einfach klick oder sonstiges "drüber".

Einfach testen und auf "Vorschau" gehen.

Beitrag von „Tramp“ vom 9. Januar 2008 um 20:12

Vielen Dank für die schnellen Antworten und guten Erklärungen   


Werde es bei Gelegenheit gleich ausprobieren 

Harald

Beitrag von „Ex-Audifahrer“ vom 9. Januar 2008 um 20:54

Zitat


die Weltkugel mit dem querliegenden Kettenglied

... klingt einfach, aber wo ist die Weltkugel ? Oder ist da ein gefesselter Smiley mit gemeint  ?

Beitrag von „juma“ vom 9. Januar 2008 um 21:09

Servus,

[Zitat von Ex-Audifahrer](#)

... klingt einfach, aber wo ist die Weltkugel ? Oder ist da ein gefesselter Smiley mit gemeint  ?

klicke bei Dir mal auf folgendes:

Kontrollzentrum - Einstellungen ändern

Dann ganz runter scrollen und unter "Verschiedene Einstellungen" schauen, ob der "Erweiterter Editor - WYSIWYG-Funktionen" aktiviert ist.

Dann sollte es auch mit dem Kettenglobus klappen...

Beitrag von „FrankS“ vom 9. Januar 2008 um 22:14

um das ganze noch etwas weiter zu führen: Es gibt Tools (z.B. [Tiny-URL](#)), die ewig lange Adressen in eine ganz kurze übersetzen, diese kann man dann bequem per Email verschicken oder auch hier im Forum einbauen, ist aber eben nicht nur auf das Forum beschränkt.

So kann z.B. die URL dieser Seite <https://www.touareg-freunde.de/forum/showthre...6664#post126664> in <http://tinyurl.com/2ejtmd> übersetzt werden.

Gruß,

Frank


Beitrag von „DerUnser“ vom 22. Januar 2008 um 21:13

[Zitat von juma](#)

Servus,

ganz einfach:

Du nimmst die komplette Internet-Adresse per Tastenkombination "Strg+C" in die Zwischenablage.

Dann schreibst Du in Deinem Text z.Bsp. das Wort "KLICK" und markierst dieses. Jetzt klickst Du auf die Weltkugel mit dem querliegenden Kettenglied und drückst danach nur noch "Strg+V" und schon steht bei URL die richtige Internet-Verknüpfung drin. Dann nur noch auf OK drücken und das wars schon...

Alles anzeigen

danke

habe es gleich probiert und es funzt 🙌